

## ACESSO À SALA VIRTUAL SEM PRECISAR DE CONTA (ACESSO DIRETO) (NO COMPUTADOR)

Requisitos para conseguir acessar: <https://ajuda.rnp.br/conferenciaweb/requisitos-de-uso>

1 – No seu navegador de Internet acesse o link da sala virtual (enviado por e-mail e também disponível no Portal do Candidato);

2 – Na área “**Não tenho uma conta**”, inserir **NOME COMPLETO** e clicar no botão “**Entrar**”. Na tela seguinte, confira os dados e clique em “**Confirmar**”:

Seja bem-vindo à sala de reuniões: **PROGRAD-UFES**

Esta é uma conferência **pública**. O estado atual da reunião é:


**em andamento!**

Para participar, faça login abaixo

Login

Já tenho uma conta

Não tenho uma conta

 **cafe**  
comunidade acadêmica federada

Fulano de Tal

Entrar

Entrar

Alguma dúvida?

Seja bem-vindo à sala de reuniões: **PROGRAD-UFES**

Esta é uma conferência **pública**. O estado atual da reunião é:

**em andamento!**

Para participar, faça login abaixo

Confirmação

Você está entrando na conferência como:

Fulano de Tal

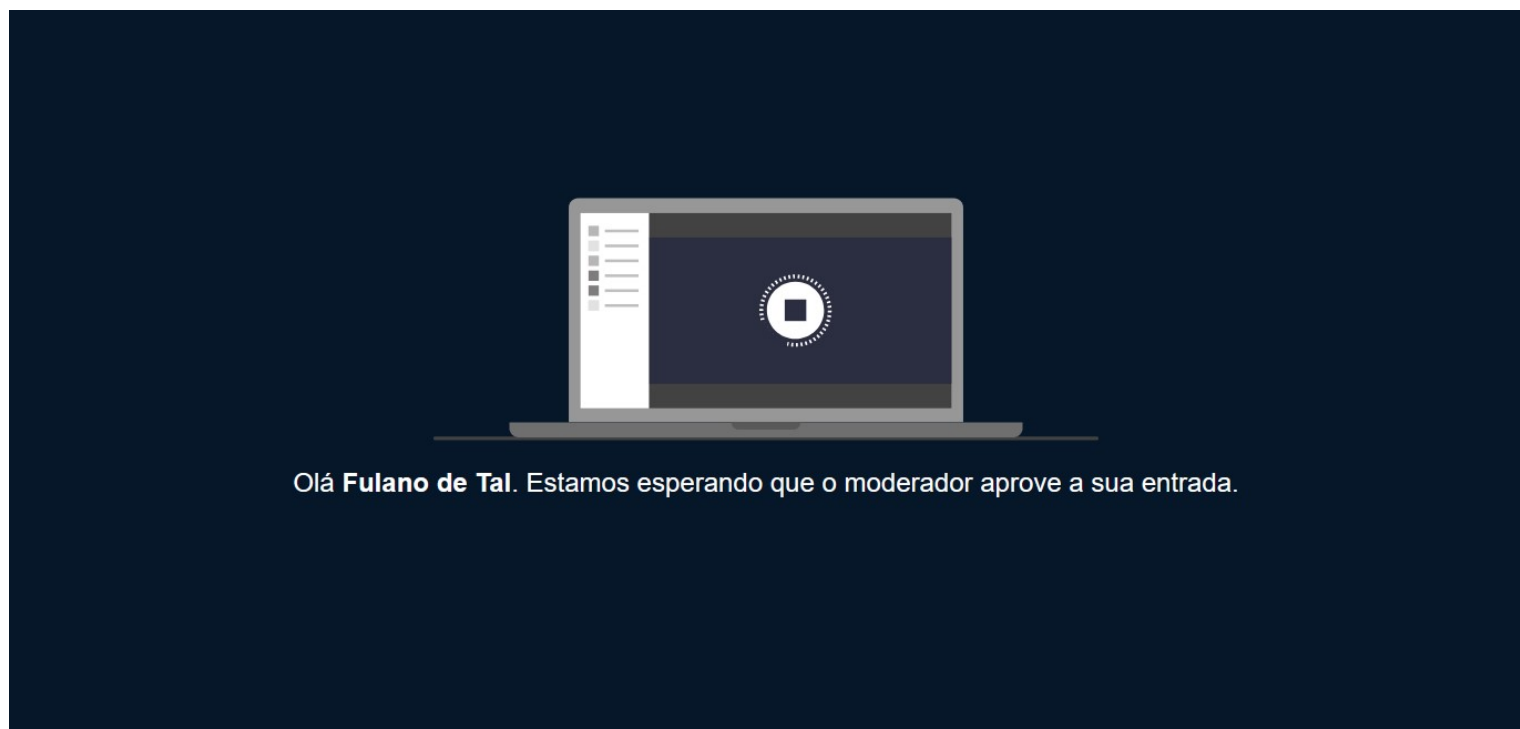
[Pessoa errada? Modificar](#)

Voltar

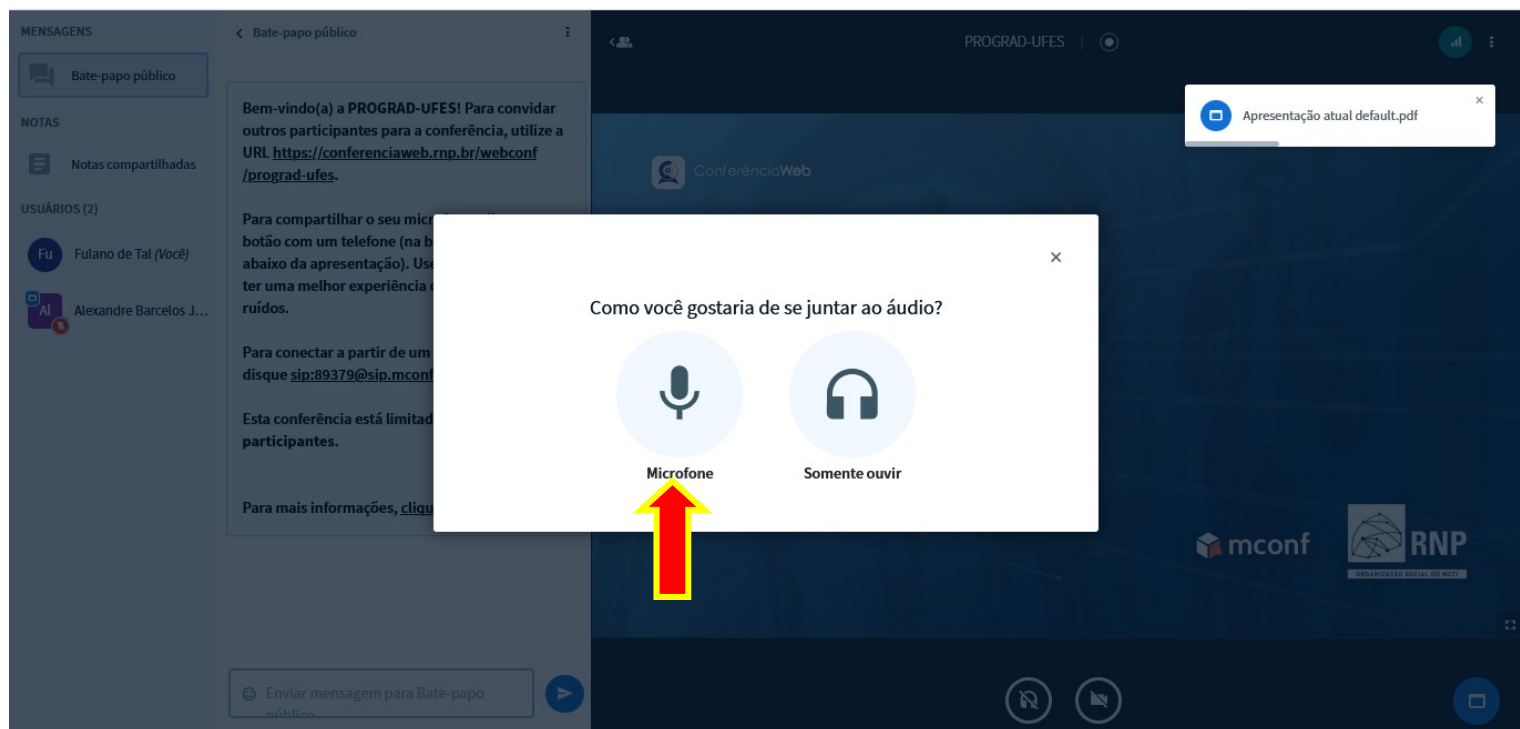
Confirmar

Alguma dúvida?

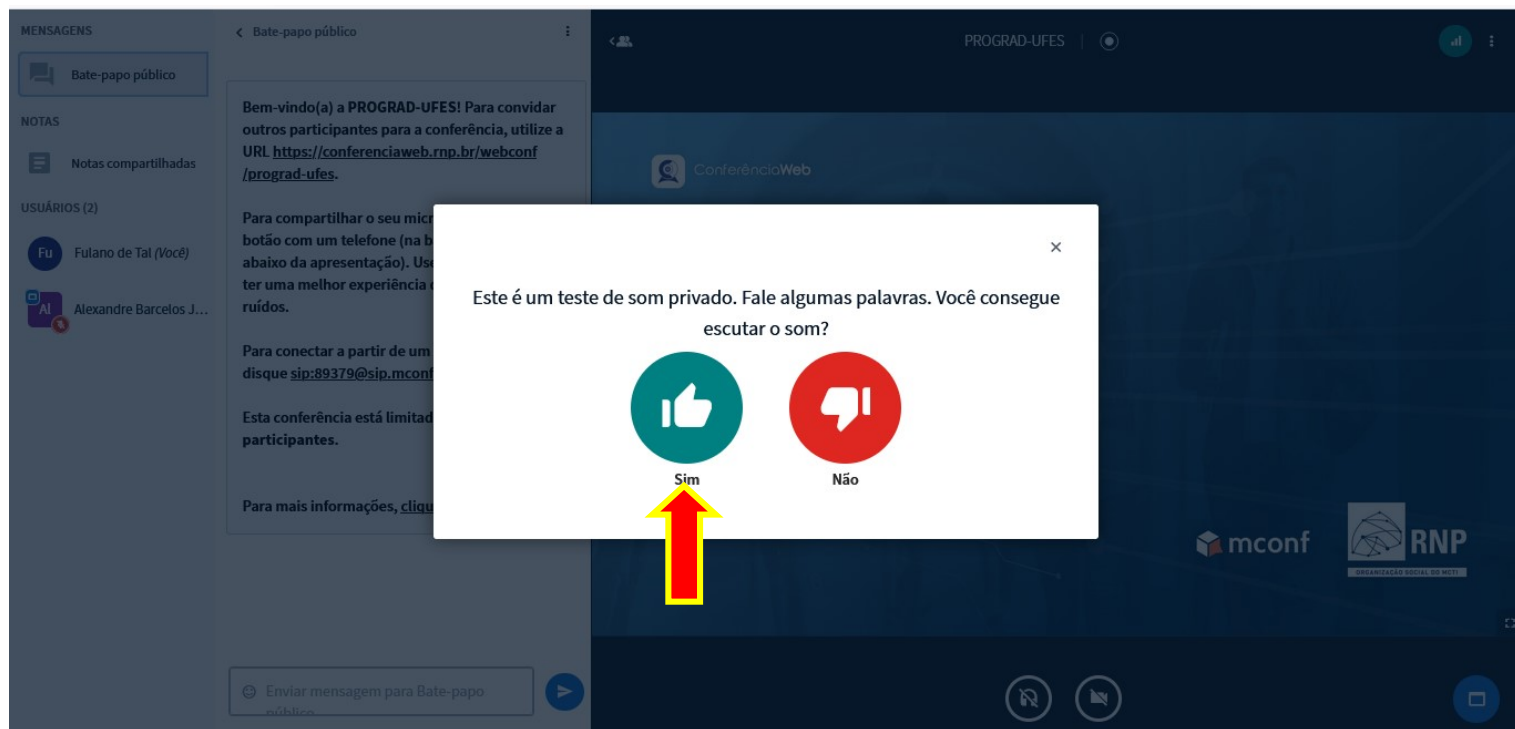
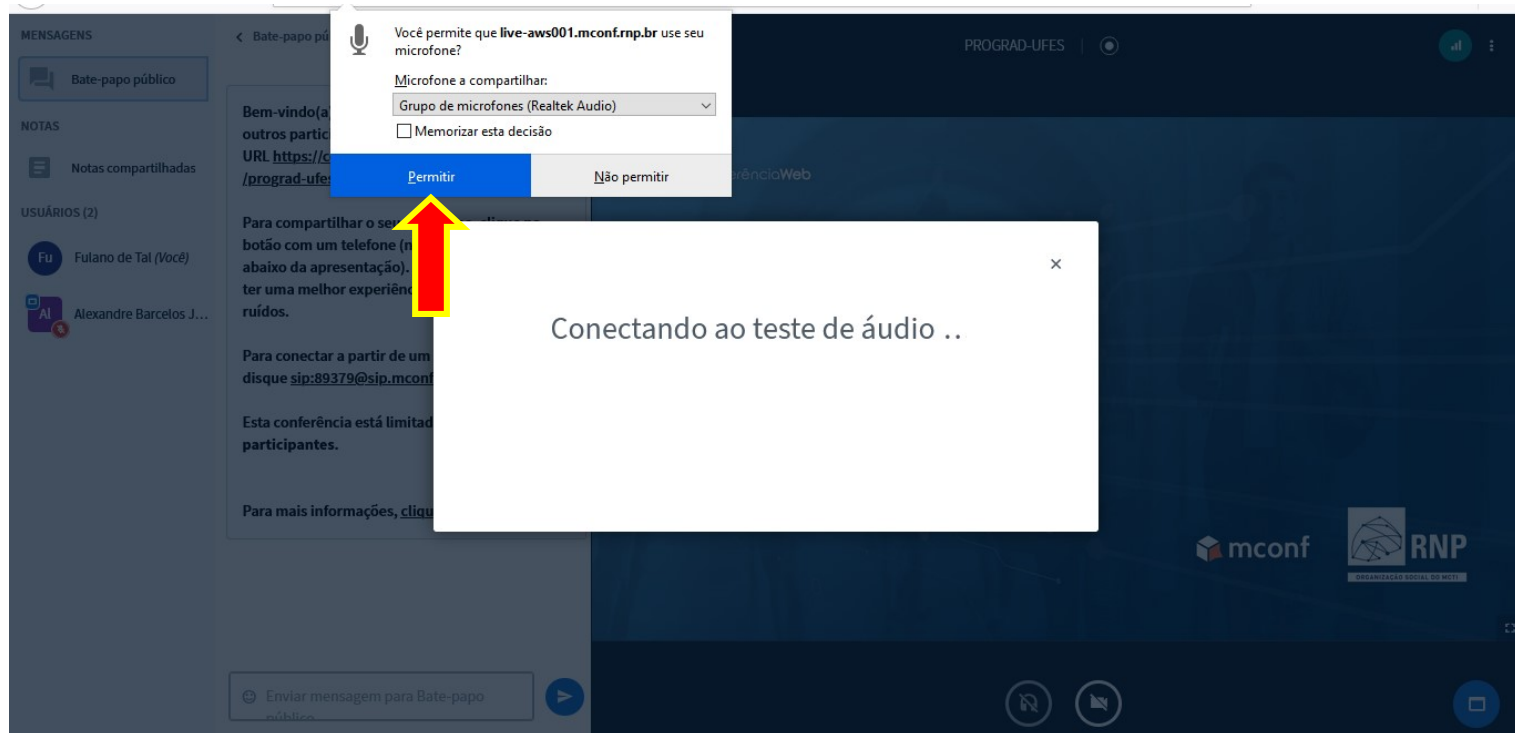
3 - Aguarde ser admitido na sala virtual:



4 – Em seguida, clique em “**Microfone**”, para permitir que você use o microfone durante a entrevista:



## 5 – Faça o teste de áudio para entrar na sala:



6 – Dentro da sala:

MENSAGENS

Bate-papo público

NOTAS

Notas compartilhadas

USUÁRIOS (2)

Fu Fulano de Tal (Você)

Al Alexandre Barcelos J...

Bate-papo público

Bem-vindo(a) a PROGRAD-UFES! Para convidar outros participantes para a conferência, utilize a URL <https://conferenciaweb.rnp.br/webconf/prograd-ufes>.

Para compartilhar o seu microfone, clique no botão com um telefone (na barra de botões abaixo da apresentação). Use um headset para ter uma melhor experiência de áudio com menos ruídos.

Para conectar a partir de um dispositivo SIP, disque [sip:89379@sip.mconf.rnp.br](tel:sip:89379@sip.mconf.rnp.br).

Esta conferência está limitada em 75 participantes.

Para mais informações, [clique aqui](#).

Enviar mensagem para Bate-papo

Bate-papo para todos

PROGRAD-UFES

ConferênciaWeb

Ativar microfone durante a entrevista

Clique nesse botão para desativar essa tela de apresentação da RNP

Ativar câmera durante a entrevista

MENSAGENS

Bate-papo público

NOTAS

Notas compartilhadas

USUÁRIOS (2)

Fu Fulano de Tal (Você)

Al Alexandre Barcelos J...

Bate-papo público

Bem-vindo(a) a PROGRAD-UFES! Para convidar outros participantes para a conferência, utilize a URL <https://conferenciaweb.rnp.br/webconf/prograd-ufes>.

Para compartilhar o seu microfone, clique no botão com um telefone (na barra de botões abaixo da apresentação). Use um headset para ter uma melhor experiência de áudio com menos ruídos.

Para conectar a partir de um dispositivo SIP, disque [sip:89379@sip.mconf.rnp.br](tel:sip:89379@sip.mconf.rnp.br).

Esta conferência está limitada em 75 participantes.

Para mais informações, [clique aqui](#).

Enviar mensagem para Bate-papo

Sair da sala após a entrevista

PROGRAD-UFES

ConferênciaWeb

Sair da sala após a entrevista

Iniciar o tour

Alternar para tela cheia

Abrir configurações

Sobre

Enviar feedback

Ajuda

Atalhos de teclado

Sair

mconf

RNP